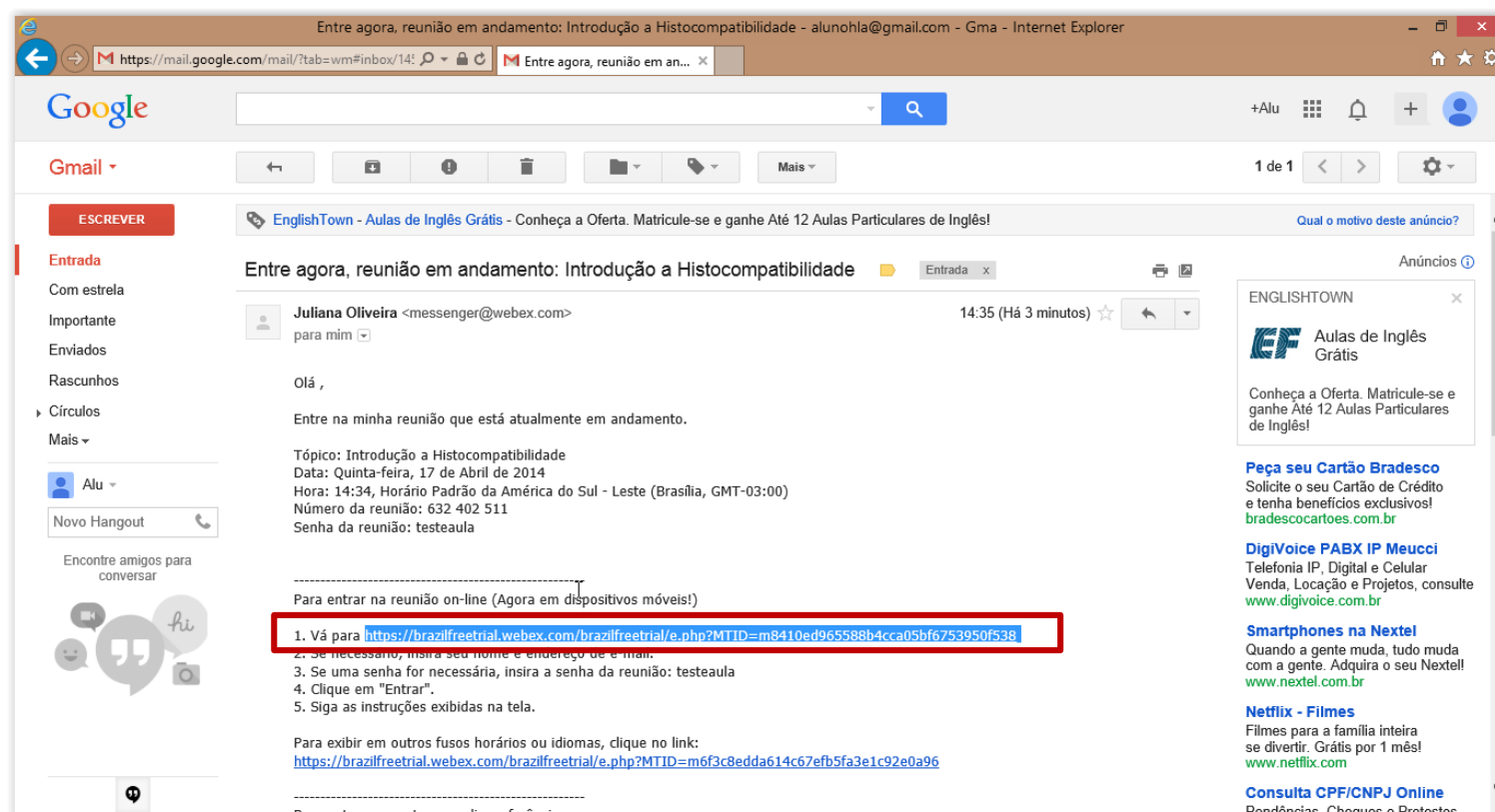


Introdução à Histocompatibilidade

Aula Inaugural

Instalação e uso do sistema de webconferência

Siga as instruções do e-mail de acesso, clicando no link indicado:



Insira seu nome e e-mail

WebEx Meeting Center - Internet Explorer

https://brazilfreetrial.webex.com/mw04011/mywebx

Entre agora, reunião em anda... WebEx Meeting Center

Cisco webex

Informações sobre a Reunião: Introdução a Histocompatibilidade

Português : Hora de Brasília

Status da reunião: ● Iniciado

Data de início: Quinta-feira, 17 de Abril de 2014

Hora de início: 14:34, Horário Padrão da América do Sul - Leste (Brasília, GMT-03:00)

Duração: 1 hora

Nome do organizador: Juliana Oliveira

[Mais informações](#)

Entrando nesta reunião, você está aceitando os [Termos de Serviço](#) e a [Declaração de Privacidade](#) Cisco WebEx.

[Exibir agenda](#) [Adicionar ao Meu calendário](#)

Antes de entrar na reunião, [clique aqui](#) para verificar se você dispõe dos reprodutores adequados para exibir arquivos de mídia avançada UCF (Universal Communications Format) na reunião.

POWERED BY
Cisco WebEx

● É hora de entrar!


Se você é o anfitrião, [comece sua reunião](#).

Seu nome:

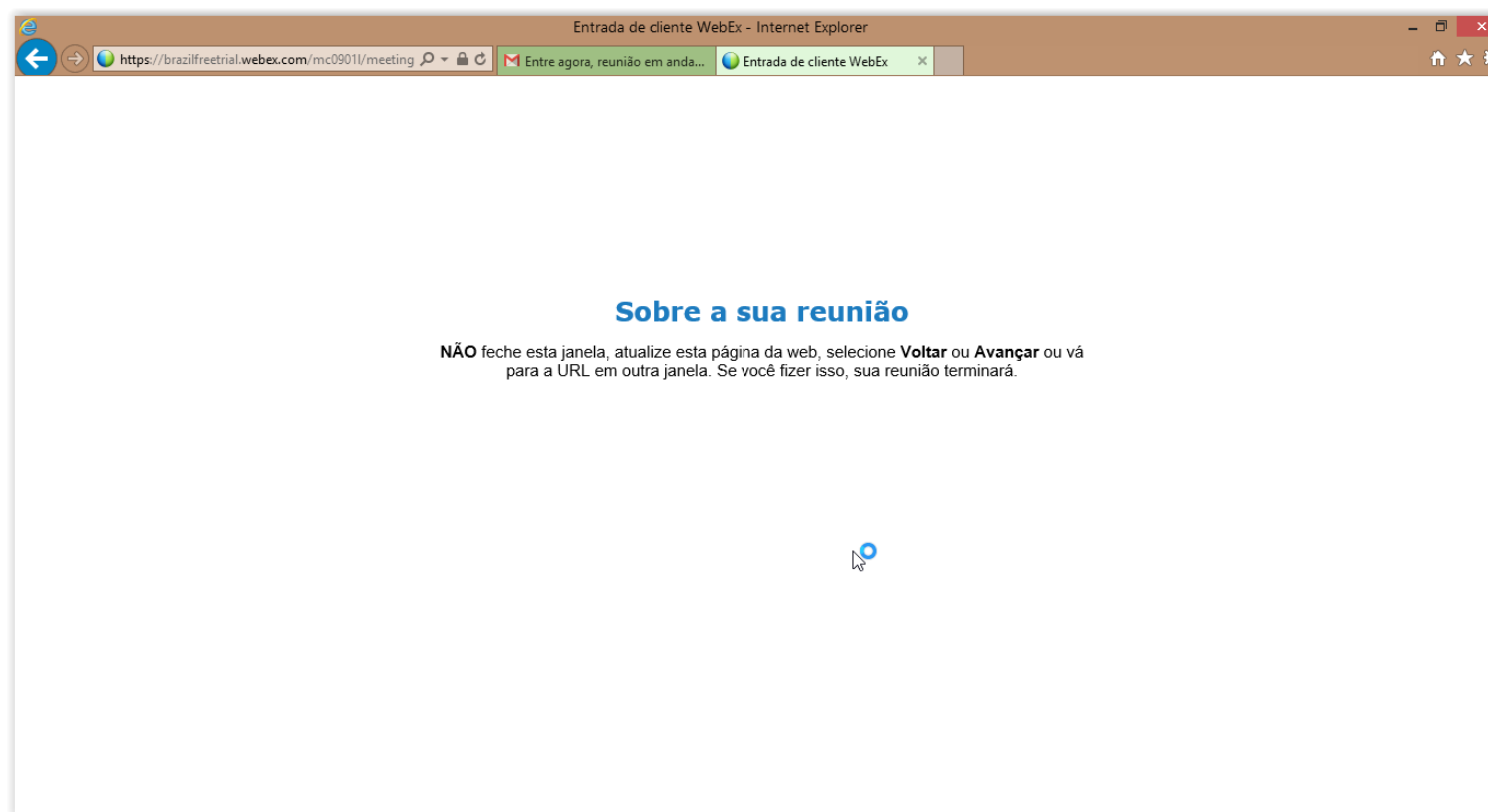
Endereço de e-mail:

[Limpar nomes e informações](#)

☐ Gostaria de fazer uma WebEx avaliação gratuita (e-mail necessário).

 [Entrar](#)

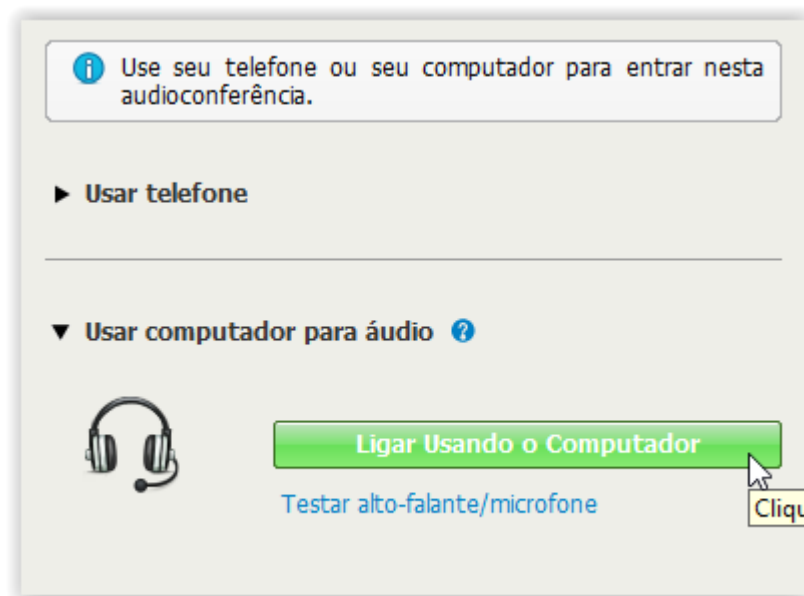
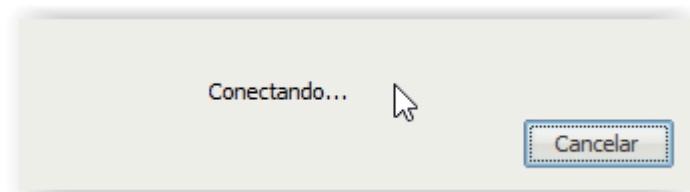
Aguarde o login no sistema



Faça a instalação do plugin de videoconferência



O plugin será executado, selecione LIGAR USANDO O COMPUTADOR



A apresentação com o vídeo será carregada. Para interagir, clique no botão bate-papo.

The screenshot shows a Zoom meeting window. At the top, a toolbar contains buttons for 'RETORNAR', 'Áudio', 'Desativar...', 'Participantes', 'Bate-Papo' (highlighted with a red circle), and 'Anotar'. Below the toolbar, a status bar indicates 'Exibindo desktop de Juliana Oliv...'. The main content area displays a presentation slide with the title 'Importância das moléculas HLA' in red. The slide features three images: a surgical procedure labeled 'Transplante de órgãos', a microscopic view of cells labeled 'Resposta Imune', and a skin rash labeled 'Predisposição a doenças'. On the right side of the window, a video thumbnail shows a woman, identified as 'Julia... (Organizador)'. The bottom of the window shows a standard Windows taskbar.

RETORNAR Áudio Desativar... Participantes Bate-Papo Anotar

Exibindo desktop de Juliana Oliv...

Importância das moléculas HLA

Transplante de órgãos

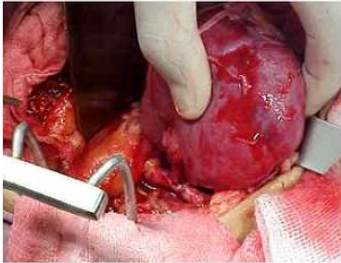
Resposta Imune

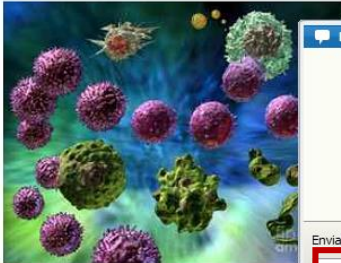
Predisposição a doenças


Julia... (Organizador)

Selecione TODOS na nova janela

Importância das moléculas HLA

 Transplante de órgãos

 Resposta Imune

 Predisposição a doenças

Bate-Papo

Enviar para: **Juli... (Organizador e...)**
Todos
Juli... (Organizador e apr...)

Enviar

Digite sua dúvida e clique em ENVIAR

Importância das moléculas HLA



Transplante de órgãos

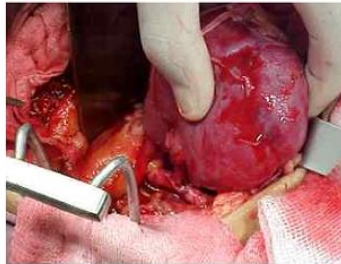


Resposta Imune

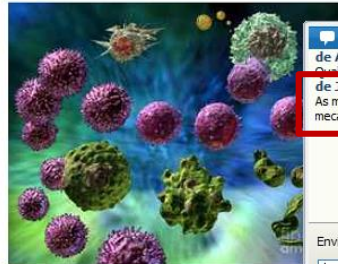


Aguarde a resposta

Importância das moléculas HLA



Transplante de órgãos



Resposta Imune



Bate-Papo

de Aluno para Todos:

Qual a importância das moléculas HLA nos transplantes de órgãos?

de Juliana Oliveira para Todos:

As moléculas HLA possuem participação importante nos mecanismos de aceitação de órgãos sólidos e de medula óssea.

Enviar para: Todos

Enviar